

## TUTORIAL DE SUBMISSÃO DOS TRABALHOS CIENTÍFICOS

Olá! Está com alguma dificuldade para submeter ou surgiram dúvidas sobre como enviar seu trabalho científico no nosso congresso, CTEM?

### NÃO SE PREOCUPE!!!

A Comissão Científica está aqui para te ajudar. A seguir, vamos mostrar o passo a passo sobre como realizar a submissão do trabalho científico no nosso site. É importante ressaltar que, o edital de submissão está disponibilizado no [etem.com.br](https://etem.com.br), constando todas estas informações e regras sobre a escrita dos trabalhos

#### PASSO 1:

Acessar o site [https://etem.com.br/](https://etem.com.br), portal online do Congresso onde estão disponibilizadas todas as informações referentes ao CTEM.



## PASSO 2:

Selecionar no menu do site a opção Trabalhos Científicos.

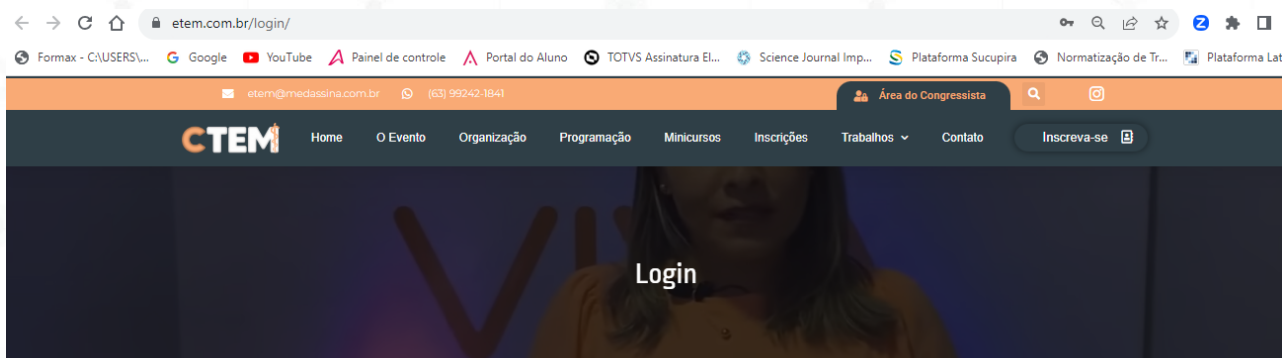
The screenshot shows the website [etem.com.br/trabalhos/#](http://etem.com.br/trabalhos/#). The header includes the CTEM logo, navigation links (Home, O Evento, Organização, Programação, Minicursos, Inscrições, Trabalhos, Contato), and a login button 'Inscreva-se'. The 'Trabalhos' dropdown menu is open, showing 'Trabalhos Científicos' and 'Anais Publicados'. The main content area is titled 'Trabalhos' and displays submission details:

<b>05</b> MÁXIMO DE AUTORES	<b>01</b> ORIENTADOR	<b>01</b> CO-ORIENTADOR	<b>07/08</b> LIMITE DE ENVIO	<b>21/10</b> RESULTADO
--------------------------------	-------------------------	----------------------------	---------------------------------	---------------------------

Below the table is a button labeled 'Enviar Trabalho'.

**PASSO 3:**

Clicar no link “enviar trabalho”. Ao clicar, você será encaminhado para uma nova aba para acessar o login como congressista, pois é necessário que o autor dos trabalhos **já tenha realizado a inscrição no CTEM**.



### Área do Congressista

Por favor, informe seu e-mail e senha abaixo para acessar.

\* E-mail

Senha

[Entrar](#) [Perdeu/esqueceu sua senha?](#)



**PASSO 4:**

Ao realizar o login para acessar a área do congressista, será possível selecionar a opção trabalhos e, depois, clicar em submeter trabalho.



### Área do Participante

Imprimir Sair

Dados Pessoais Trabalhos Pagamento

Submeter um Trabalho

### Informações de Contato


Em caso de dúvida, entre em contato:

E-mail etem@medassina.com.br

Telefone 6200000000

**PASSO 5:**

Adicionar o nome e e-mail do Orientador, caso haja Co-orientador somente o nome dele será inserido após o do orientador, e separando-os por ponto e vírgula (;).



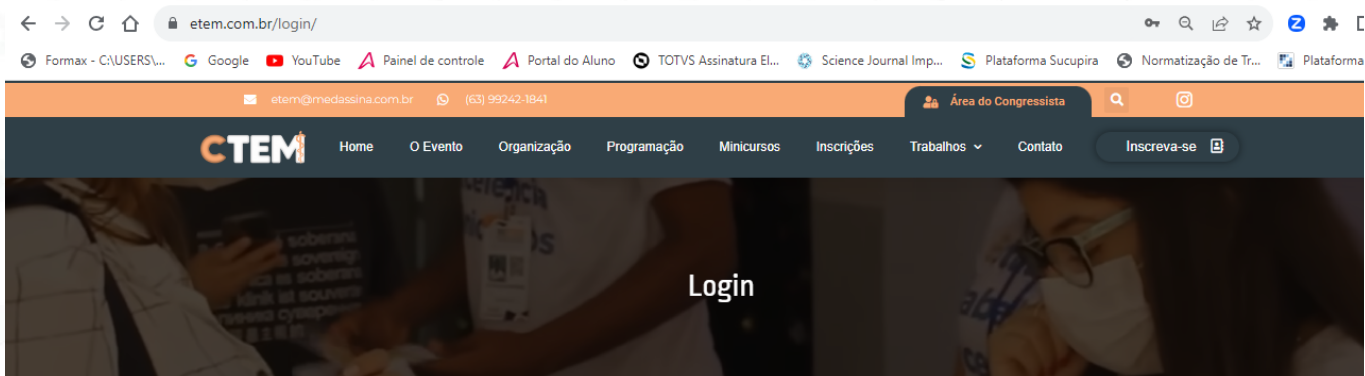
### Orientador

Se você possui um Co-Orientador, Adicione-o no campo de orientador abaixo, separando-os por Ponto e Vírgula.  
O e-mail, será apenas de um deles.

* Nome	<input type="text" value="João Marcelo Sobrinho"/>
* E-mail	<input type="text" value="joaosobrinhomarcelo22@gmail.com"/>
<input type="button" value="Continuar"/>	

**PASSO 6:**

O próximo passo é o cadastro dos autores do trabalho, nome e e-mail, lembrando que poderá ter no máximo 1 (um) autor, 4 (coautores), 1 (um) orientador e, se houver, 1 (coorientador). Informe todos os nomes com atenção, seu Certificado será emitido conforme digitar aqui.



### Cadastro de Autores

Seu trabalho poderá ter no máximo, 1 (um) autor, 4 (coautores), 1 (um) orientador e, se houver, 1 (um) coorientador.

Informe todos os nomes com atenção, seu Certificado será emitido conforme digitar aqui.

#	Tipo	Nome	E-mail
1	Autor Principal	X X X X DE OLIVEIRA SANTOS	X X X @hotmail.com

[Adicionar](#)[Terminar de inserir Autores](#)



## PASSO 7:

Nesta etapa, o autor deve inserir todas as informações sobre o trabalho, sendo elas:

- **Categoria do Trabalho** ( artigo científico original, relato de caso clínico, relato de experiência e revisão de literatura);
- **Título**;
- **Resumo**
- **Palavras-chave**;
- **Referências**.


## Conteúdo do Trabalho

Insira as informações do trabalho abaixo

[illegible]

## PASSO 8:

Após finalizar a Submissão do Trabalho, será gerado um débito para pagamento no valor de R\$35,00 (trinta e cinco reais ) referente a cada trabalho enviado. OBRIGATORIAMENTE, apenas aqueles trabalhos que tiverem concluído o pagamento serão efetivados para correção!



### Sua inscrição ainda não está confirmada.

Você tem pagamentos que ainda estão pendentes ou em processamento.

Clique na aba **Pagamento** abaixo para realizar o seu pagamento ou acompanhar a situação dele.

Dados Pessoais

Trabalhos

Pagamento

### Realizar Pagamento

Vencimento 23/08/2023

Valor R\$ 35,00

Forma 1. PIX (Mudar)  
Pague com PIX

Emitido em 22/08/2023 15:17

Status Aguardando



**Passo 9:**

Ainda, existe a possibilidade de alterar a forma de pagamento! Basta visualizar onde está escrito o campo “**Forma**” e clicar em “Mudar”. Após o clique, o congressista poderá escolher as seguintes opções de pagamento:

## Forma de Pagamento

Valor: R\$ 35,00

\* Selecione a Forma de Pagamento de sua preferência

- ☐ 1. **PIX** - Pague com PIX
- ☐ 2. **Boleto Bancário a vista** - Seu pagamento será processado pelo nosso parceiro Pagar.me.
- ☐ 3. **Cartão de Crédito** - Pague com cartão de Crédito em até 2 vezes

Continuar

Voltar

## Passo 10:

Após selecionar a forma que deseja pagar, basta clicar em “continuar” que você será direcionado para uma aba na qual conseguirá inserir os dados para concluir o pagamento.

## Pix gerado com sucesso

Pix gerado com sucesso

QR Code



Pix copia e cola

00020101021226820014br.gov.bcb.pix2560pix.stone.com.br/pix/v2/82bdb911-1dd4-4ec9-94b2-c4fa1ec5a2e8520400c

Código de pagamento com pix. Copie esse código para pagar utilizando o *Pix copia e cola*.

Valor

R\$ 35,00

Vencimento

23/08/2023

Voltar

**Passo 11:**

Caso seja selecionado a modalidade Boleto Bancário ou Cartão de crédito, igualmente o participante precisará clicar em “Realizar pagamento” disponível na parte de pagamentos na área do congressista.

**Sua inscrição ainda não está confirmada.**

Você tem pagamentos que ainda estão pendentes ou em processamento.

Clique na aba **Pagamento** abaixo para realizar o seu pagamento ou acompanhar a situação dele.

Dados Pessoais

Trabalhos

Pagamento

**Realizar Pagamento**

**Vencimento** 23/08/2023

**Valor** R\$ 39,20

**Forma** 2. Boleto Bancário a vista ([Mudar](#))

Nesta forma de pagamento é aplicado um adicional de 12%.

Seu pagamento será processado pelo nosso parceiro Pagar.me.

**Emitido em** 22/08/2023 15:17

**Status** Aguardando

**Sua inscrição ainda não está confirmada.**

Você tem pagamentos que ainda estão pendentes ou em processamento.

Clique na aba **Pagamento** abaixo para realizar o seu pagamento ou acompanhar a situação dele.

Dados Pessoais

Trabalhos

Pagamento

**Realizar Pagamento**

**Vencimento** 23/08/2023

**Valor** R\$ 39,20

**Forma** 3. Cartão de Crédito ([Mudar](#))

Nesta forma de pagamento é aplicado um adicional de 12%.

Pague com cartão de Crédito em até 2 vezes

**Emitido em** 22/08/2023 15:17

**Status** Aguardando



Após realizar todos esses passos... **PRONTO!**  
**SEU TRABALHO SERÁ ENVIADO PARA**  
**CORREÇÃO!!!**